

サイバーリンクス **流通** ポータルサイト
Retail

開設！

当社の流通業界向けサービスをご紹介する「サイバーリンクス流通ポータルサイト」を開設しました。棚割システム以外にも、食品スーパー向け基幹システム、EDI、ネットスーパーなど様々なサービスをご提供しています。ぜひご覧ください。

<http://cyberlinks-portal.com/>

棚POWER[®] Ver6.00

2017年5月30日リリース

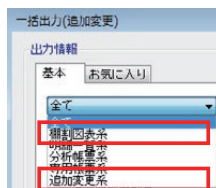
5/30に棚POWER Ver6.00をリリースしました。窓口のご担当者様にインストールCDをお送りいたしましたので、バージョンアップを行っていただき、ぜひ最新の棚POWERをご活用ください。（なお、クラウド版棚POWERをご使用の皆様におきましても、棚POWER Ver6.00(オンプレ版)出荷開始に伴い、ATWサービス(クラウド)もバージョンアップを行いました。）

Ver6.00 新機能紹介 第3弾

棚割図表系と追加変更系の帳票を一括出力可能に

今まで 「一括出力」は棚割図表系など、「一括出力(追加変更)」は追加変更系と分かれていたため、両方作成するには2回出力する必要がありました。

Ver6.00では 「一括出力(追加変更)」から棚割図表系の帳票と追加変更系の帳票をそれぞれ選択できるようになったので、操作の手間が省けます。



追加変更一覧表で変更内容を全行に表示可能

今までは帳票出力する際に、該当の変更内容が先頭1行目にしか出力されませんでした。Ver6.00からは【詳細設定】内のオプション設定を有効にすることで、全行に表示できるようになりました。

オプション設定

- ☐ 比較情報列の右側に商品画像を出力する
- ☐ 比較情報列の右側にバーコードを出力する
- ☐ 変更項目の該当件数を出力する
- ☒ 変更内容を全行に表示する
- ☐ 新製品/発売中止の凡例を出力する
- ☐ 手前挿入/別商品積上/投込(複数)の凡例を出力する

【全行表示を設定していない場合】

変更内容	共通商品コード	サントリ	CCレ
追加	490177209152	サントリ	CCレ
追加	4901340146426	カルピス	カルピス
追加	490177088108	サントリ	シージ
削除	4959127400193	大塚	マッチ
削除	4909411047924	キリン	午後紅茶
位置変更	4902102076395	ファンタ	オレンジ
位置変更	4514603057218	ニッス	ニッスライ

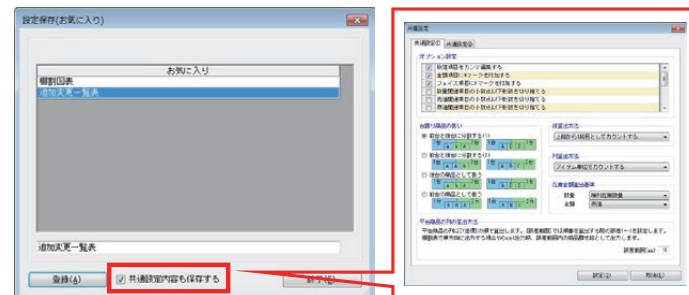
【全行表示を設定した場合】

変更内容	共通商品コード	サントリ	CCレ
追加	490177209152	サントリ	CCレ
追加	4901340146426	カルピス	カルピス
追加	490177088108	サントリ	シージ
削除	4959127400193	大塚	マッチ
削除	4909411047924	キリン	午後紅茶
位置変更	4902102076395	ファンタ	オレンジ
位置変更	4514603057218	ニッス	ニッスライ

共通設定の内容もお気に入り保存可能に

帳票の設定を保存する際に【共通設定】の内容もお気に入り保存することができます。

例：(「金額項目に¥を付加する」項目の有効 or 無効や、「上段 or 下段から1段目としてカウントする」など、企業ごとに設定が異なる帳票を作成する場合に便利です。)



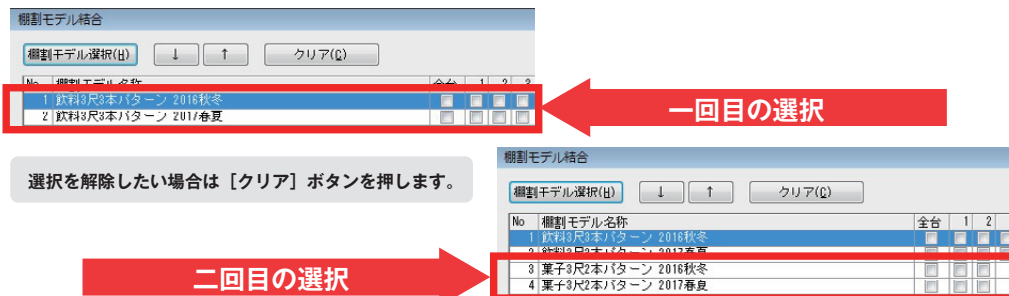
棚割表に商品コメントを出力項目に

「商品コメント」を出力可能項目の中に追加しました。そのため、棚割表上に商品コメントを再現することができます。

共通商品コード		4902102000468	4902102084215
商品名		コーラ ベット 1500ml	コーラ ゼロ ベット 1500ml
台/段/列	フェイス数	1/ 1/ 1 4F	1/ 1/ 2 4F
商品コメント		変わらないおいしさ。楽しいひとときを。	コカコーラのカロリーゼロ。ゼロなおいし。

一括編集の際にモデル選択を追加型に変更

棚割操作「一括編集」より各操作をするにあたり、棚割モデル選択をする場面があります。今まではモデルを再選択する際、前回選択したモデルはクリアされていたましたがVer6.00からはモデル選択を追加型に変更しました。



サポートセンターをご利用ください

受付時間 10:00 ~ 12:00
13:00 ~ 17:00

TEL 0120-987-571

FAX 06-6350-5866

MAIL tp-support@cyber-l.co.jp

よくあるご質問コーナー



Q. 棚割モデルの整理をするために複数の内部棚割モデルを一括で外部に出力できる方法がありますか？



A. 内部棚割モデルを一括で出力するにはデータ移行のエクスポートより可能です。以下に手順を記載します。

操作手順

1. データ移行－[エクスポート] を選択します。
2. 処理方法は「新規にエクスポートする」を選択して [次へ] 進みます。
3. [エクスポート情報の選択] 画面で [棚割モデル情報] を選択して [次へ] 進みます。
4. [エクスポート条件の選択] 画面で [棚割モデル情報で絞り込む] を選択して、[次へ] 進みます。
5. [棚割モデル選択] ボタンより外部出力したい棚割モデルを選択します（複数選択可能です）。
6. [実行] 画面にて [詳細設定] ボタンを押します。
7. [詳細設定] 画面内の設定を確認します。
8. 外部出力の際の [ファイル形式] を選択し [設定] します。（※参照）
9. [実行] ボタンを押して、任意の場所に出力します。

（棚割モデルごとにファイルを出力するので、出力時にフォルダーを作成することをお勧めします。）

ファイル形式

- ☒ 外部棚割モデル
- ☐ 外部棚割モデル(旧)
- ☐ 棚割配置情報(PTS)Ver1.0
- ☐ 棚割配置情報(PTS)Ver2.0
- ☐ 棚割配置情報(PTS)Ver3.0
- ☐ 陳列状況

- ☒ Excel(xls)
 - ☐ Excel(xlsx)
 - ☐ csv
- ☐ 1 ファイルで出力する

段算出方法
下段から1段目としてカウントする

※参照

◆棚POWER同士でやり取りする場合に使用
外部棚割モデル…棚POWER 独自の形式(.tpw)
外部棚割モデル(旧)…Ver17 以前の棚POWER 独自の形式(.mdl)
陳列状況…棚POWER 独自形式の商品の配置情報(Excel/csv)
（陳列状況は仕器の情報は持っていません）

◆棚割ソフト間のデータ連携を可能にした共通のフォーマット
棚割配置情報(PTS)
Ver1.0…商品の配置情報に対応
Ver2.0…商品の配置情報に加え、仕器サイズなどに対応
Ver3.0…Ver2.0 に加え、手前挿入や別商品積上などの再現に対応

棚POWERの操作に関する不明点や要望があればサポートセンターまでご連絡ください。専任スタッフが皆様の作業をお手伝いいたします。

ユーザーの皆様よりたくさんのお問合せをサポートセンターにいただいております。このコーナーでは、その中からよくあるご質問を厳選してご紹介します。



Q. 棚割モデルと店の割付作業を行っているのですが、割付を簡単にできる方法はないですか？



A. よくファイル読込機能がないかとの質問を頂きます。しかし、現状の棚POWERではファイルの読込はできません。利便性向上のため、Ver6.00からは割付時の操作をスペースキーで行えるようにしております。

操作手順

1. 棚割操作－[一括編集] より「棚割モデル割付」を選択します。
2. [棚割モデル選択] より割付を行いたい棚割モデルを選択します。
3. 方向キー（→↑←↓）で表示した棚割モデルと割付ける店がクロスする部分まで移動し、スペースキーを押すと、割付できます。（表部分に色がつけば、割付されているという意味です。）

棚割モデル情報	12月	01	02	03	04	05	06	07	08	09	10	11
選択	東京店	品川店	新横浜店	名古屋店	京都店	新大阪店	神戸店	岡山店	広島店	小倉店	博多店	
棚割1号モデル(ターン 2016秋冬)	1											
サイバーリンクス	1											
棚割2号モデル(ターン 2016秋冬)	1											
サイバーリンクス	1											
棚割3号モデル(ターン 2017春夏)	1											
サイバーリンクス	1											

今まで通り、マウス操作で割付けすることも可能です。

棚割モデル情報	12月	01	02	03	04	05	06	07	08	09	10	11
選択	東京店	品川店	新横浜店	名古屋店	京都店	新大阪店	神戸店	岡山店	広島店	小倉店	博多店	
棚割1号モデル(ターン 2016秋冬)	5											
サイバーリンクス	5											
棚割2号モデル(ターン 2016秋冬)	9											
サイバーリンクス	9											
棚割3号モデル(ターン 2017春夏)	6											
サイバーリンクス	6											

棚POWER事業室専用サイトでもよくあるご質問を公開しています。操作中にエラーが出た場合や不明点があればご活用ください。

棚POWER® Q&A <http://faq.tanapower.com/>

棚POWER事業室専用サイトトップ >> ユーザーサポート >> Q&A(よくあるご質問)

棚POWERをご契約いただいている正規ユーザー様のみ、棚POWER事業室専用WEBサイトにて「棚POWERインフォメーション」のPDFを閲覧・ダウンロードしていただけます。

正規ユーザー様のみに、閲覧に必要なユーザーIDとパスワードをお伝えしています。

棚割業務にご活用ください

サポートセンターで聞いた内容を忘れてしまった・・・休日サポートセンターに電話が繋がらない・・・などの際は棚POWER事業室専用サイトにもQ&Aや操作テキストを公開しておりますので、ぜひご活用くださいませ。棚割提案も徐々に本格化していく時期になりますので、夏の暑さに負けず乗り切りましょう！